

**LEY DISCIPLINA
FINANCIERA
30-06-2024**

ESTADO DE SITUACION FINANCIERA AL 30 DE JUNIO DEL 2024

LEY DE DICIPLINA FINANCIERA AL 30 DE JUNIO 2024

- Estado de Situación Financiera Detallado-LDF
- Informe Analítico de la Deuda pública y otros pasivos- LDF
- Informe Analítico de Obligaciones diferentes de financiamientos LDF
- Balance presupuestario- LDF
- Estado Analítico de Ingresos Detallado
Estado Analítico del Ejercicio del Presupuesto de Egresos

Detallado-LDF por:

- Objeto de Gasto
- Clasificación administrativa
- Clasificación Funcional
- Clasificación de Servicios personales por categoría
- Proyecciones de Ingresos
- Proyecciones de Egresos
- Resultados de Ingresos
- Resultados de Egresos
- Informe Estudios Actuariales
- Guía de Cumplimiento

SISTEMA ESTATAL PARA EL DESARROLLO INTEGRAL DE LA FAMILIA (a)
Estado de Situación Financiera Detallado - LDF
Al 30 Junio 2023 y al 30 de Junio de 2024 (b)
(PESOS)

| Concepto (c) | 2024 (d) | 30 de Junio de 2023 (e) | Concepto (c) | 2024 (d) | 30 de Junio de 2023 (e) |
|--|----------------------|-------------------------|--|----------------------|-------------------------|
| ACTIVO | | | PASIVO | | |
| Activo Circulante | | | Activo Circulante | | |
| a. Efectivo y Equivalentes (a=a1+a2+a3+a4+a5+a6+a7) | 219,807,403 | 273,341,747 | a. Cuentas por Pagar a Corto Plazo (a=a1+a2+a3+a4+a5+a6+a7+a8+a9) | 66,326,661 | 21,890,761 |
| a1) Efectivo | 95,000 | 90,000 | a1) Servicios Personales por Pagar a Corto Plazo | 0 | 239,495 |
| a2) Bancos/Tesorería | 212,260,429 | 266,690,720 | a2) Proveedores por Pagar a Corto Plazo | 2,437,623 | 229,589 |
| a3) Bancos/Depositos y Otros | 0 | 0 | a3) Contribuyentes por Obras Públicas por Pagar a Corto Plazo | 22,699,589 | 0 |
| a4) Inversiones Temporales (Hasta 3 meses) | 6,452,034 | 6,601,027 | a4) Participaciones y Aportaciones por Pagar a Corto Plazo | 0 | 0 |
| a5) Fondos con Afectación Específica | 0 | 0 | a5) Transferencias Otorgadas por Pagar a Corto Plazo | 0 | 0 |
| a6) Depósitos de Fondos de Tesorería en Garantía y/o Administración | 0 | 0 | a6) Intereses, Comisiones y Otros Gastos de la Deuda Pública por Pagar a Corto Plazo | 0 | 0 |
| a7) Otros Efectivos y Equivalentes | 0 | 0 | a7) Relaciones y Contribuciones por Pagar a Corto Plazo | 14,976,251 | 14,032,760 |
| b. Derechos a Recibir Efectivo o Equivalentes (b=b1+b2+b3+b4+b5+b6+b7) | 6,266,955 | 7,491,115 | a8) Devoluciones de la Ley de Ingresos por Pagar a Corto Plazo | 0 | 0 |
| b1) Inversiones Financieras de Corto Plazo | 0 | 0 | a9) Otras Cuentas por Pagar a Corto Plazo | 26,262,869 | 6,566,647 |
| b2) Cuentas por Cobrar a Corto Plazo | 5,267,414 | 6,966,694 | b. Documentos por Pagar a Corto Plazo (b=b1+b2+b3) | 0 | 0 |
| b3) Pasivos Reversos por Cobrar a Corto Plazo | 979,541 | 1,175,031 | b1) Documentos Comerciales por Pagar a Corto Plazo | 0 | 0 |
| b4) Ingresos por Recuperar a Corto Plazo | 0 | 0 | b2) Documentos con Garantías por Obras Públicas por Pagar a Corto Plazo | 0 | 0 |
| b5) Deudas por Anticipos de la Tesorería a Corto Plazo | 0 | 0 | b3) Otros Documentos por Pagar a Corto Plazo | 0 | 0 |
| b6) Préstamos Otorgados a Corto Plazo | 0 | 0 | c. Pasivos a Corto Plazo de la Deuda Pública (c=c1+c2) | 0 | 0 |
| b7) Otros Derechos a Recibir Efectivo o Equivalentes a Corto Plazo | 0 | 0 | c1) Pasivos a Corto Plazo de la Deuda Pública | 0 | 0 |
| c. Derechos a Recibir Bienes o Servicios (c=c1+c2+c3+c4+c5) | 1,000 | 0 | c2) Pasivos a Corto Plazo de Arrendamiento Financiero | 0 | 0 |
| c1) Anticipo a Proveedores por Adquisición de Bienes y Prestación de Servicios a Corto Plazo | 1,000 | 0 | d. Títulos y Valores a Corto Plazo | 0 | 0 |
| c2) Anticipo a Proveedores por Adquisición de Bienes Inmuebles y Muebles a Corto Plazo | 0 | 0 | e. Pasivos Diferidos a Corto Plazo (e=e1+e2+e3) | 0 | 0 |
| c3) Anticipo a Proveedores por Adquisición de Bienes Intangibles a Corto Plazo | 0 | 0 | e1) Ingresos Cobrados por Adelantado a Corto Plazo | 0 | 0 |
| c4) Anticipo a Contratistas por Obras Públicas a Corto Plazo | 0 | 0 | e2) Intereses Cobrados por Adelantado a Corto Plazo | 0 | 0 |
| c5) Otros Derechos a Recibir Bienes o Servicios a Corto Plazo | 0 | 0 | e3) Otros Pasivos Diferidos a Corto Plazo | 0 | 0 |
| d. Inventarios (d=d1+d2+d3+d4+d5) | 0 | 0 | f. Fondos y Bienes de Terceros en Garantía y/o Administración a Corto Plazo (f=f1+f2+f3+f4+f5) | 0 | 0 |
| d1) Inventario de Mercaderías para Venta | 0 | 0 | f1) Fondos en Garantía a Corto Plazo | 0 | 0 |
| d2) Inventario de Mercaderías Terminadas | 0 | 0 | f2) Fondos en Administración a Corto Plazo | 0 | 0 |
| d3) Inventario de Mercaderías en Proceso de Elaboración | 0 | 0 | f3) Fondos Contingentes a Corto Plazo | 0 | 0 |
| d4) Inventario de Materias Primas, Materiales y Suministros para Producción | 0 | 0 | f4) Fondos de Fideicomisos, Mandatos y Contratos Análogos a Corto Plazo | 0 | 0 |
| d5) Bienes en Tránsito | 0 | 0 | f5) Otros Fondos de Terceros en Garantía y/o Administración a Corto Plazo | 0 | 0 |
| e. Almacenes | 223,098 | 282,949 | f6) Valores y Bienes en Garantía a Corto Plazo | 0 | 0 |
| f. Estimación por Pérdida o Deterioro de Activos Circulantes (f=f1+f2) | 0 | 0 | g. Provisiones a Corto Plazo (g=g1+g2+g3) | 0 | 0 |
| f1) Estimaciones para Cuentas Incontables por Derechos a Recibir Efectivo o Equivalentes | 0 | 0 | g1) Provisión para Demandas y Juicios a Corto Plazo | 0 | 0 |
| f2) Estimación por Deterioro de Inventarios | 0 | 0 | g2) Provisión para Contingencias a Corto Plazo | 0 | 0 |
| g. Otros Activos Circulantes (g=g1+g2+g3+g4) | 0 | 0 | g3) Otras Provisiones a Corto Plazo | 0 | 0 |
| g1) Valores en Garantía | 0 | 0 | g4) Otras Provisiones a Corto Plazo | 0 | 0 |
| g2) Bienes en Garantía (excluye depósitos de fondos) | 0 | 0 | h. Otros Pasivos a Corto Plazo (h=h1+h2+h3) | 0 | 0 |
| g3) Bienes Derivados de Embargos, Incompleta, Asguramientos y Dación en Pago | 0 | 0 | h1) Ingresos por Clasificar | 0 | 0 |
| g4) Adquisición con Fondos de Tesorería | 0 | 0 | h2) Reaudición por Participar | 0 | 0 |
| IA. Total de Activos Circulantes (IA = a + b + c + d + e + f + g) | 225,298,466 | 281,115,810 | h3) Otros Pasivos Circulantes | 0 | 0 |
| Activo No Circulante | | | IIA. Total de Pasivos Circulantes (IIA = a + b + c + d + e + f + g + h) | 66,326,661 | 21,890,761 |
| a. Inversiones Financieras a Largo Plazo | 0 | 0 | Pasivo No Circulante | | |
| b. Derechos a Recibir Efectivo o Equivalentes a Largo Plazo | 20,185,273 | 0 | a. Cuentas por Pagar a Largo Plazo | 0 | 0 |
| c. Bienes Inmuebles, Infraestructura y Construcciones en Proceso | 137,826,964 | 137,826,964 | b. Documentos por Pagar a Largo Plazo | 0 | 0 |
| d. Bienes Muebles | 105,316,024 | 101,829,451 | c. Deuda Pública a Largo Plazo | 0 | 0 |
| e. Activos Intangibles | 995,573 | 2,794,745 | d. Pasivos Diferidos a Largo Plazo | 0 | 0 |
| f. Depreciación, Deterioro y Amortización Acumulada de Bienes | 55,577,113 | 57,022,137 | e. Fondos y Bienes de Terceros en Garantía y/o Administración a Largo Plazo | 0 | 0 |
| g. Activos Diferidos | 1,585,443,841 | 1,110,774,872 | f. Provisiones a Largo Plazo | 0 | 0 |
| h. Estimación por Pérdida o Deterioro de Activos no Circulantes | 0 | 0 | IB. Total de Pasivos No Circulantes (IB = a + b + c + d + e + f) | 0 | 0 |
| i. Otros Activos no Circulantes | 0 | 0 | II. Total del Pasivo (II = IIA + IB) | 66,326,661 | 21,890,761 |
| IB. Total de Activos No Circulantes (IB = a + b + c + d + e + f + g + h + i) | 1,793,907,469 | 1,268,533,616 | HACIENDA PÚBLICA/PATRIMONIO | | |
| I. Total del Activo (I = IA + IB) | 1,929,205,946 | 1,549,649,425 | IIA. Hacienda Pública/Patrimonio Contribuido (IIA = a + b + c) | 618,259 | 618,259 |
| | | | a. Aportaciones | 618,259 | 618,259 |
| | | | b. Donaciones de Capital | 0 | 0 |
| | | | c. Actualización de la Hacienda Pública/Patrimonio | 0 | 0 |
| | | | IIIB. Hacienda Pública/Patrimonio Generado (IIIB = a + b + c + d + e) | 1,862,261,026 | 1,527,140,405 |
| | | | a. Resultados del Ejercicio (Ahorro/Desahorro) | 754,479,022 | 534,620,398 |
| | | | b. Resultados de Ejercicios Anteriores | 2,105,777,428 | 1,077,518,610 |
| | | | c. Reservas | 1,824,239 | 1,824,239 |
| | | | d. Reservas | 0 | 0 |
| | | | e. Rectificaciones de Resultados de Ejercicios Anteriores | 507,550,148 | -147,002,023 |
| | | | IIIC. Exceso o Insuficiencia en la Actualización de la Hacienda Pública/Patrimonio (IIIC = a + b) | 0 | 0 |
| | | | a. Resultado por Posición Monetaria | 0 | 0 |
| | | | b. Resultado por Tenencia de Activos no Monetarios | 0 | 0 |
| | | | III. Total Hacienda Pública/Patrimonio (III = IIA + IIIB + IIIC) | 1,862,261,026 | 1,527,140,405 |
| | | | IV. Total del Pasivo y Hacienda Pública/Patrimonio (IV = II + III) | 1,929,205,946 | 1,549,649,425 |


LIC. RAUL AGUIRRE AGUIRRE
 DIRECTOR DE PLANEACIÓN Y ADMINISTRACIÓN

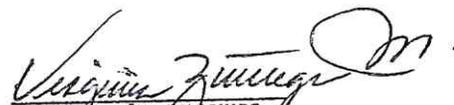
Virgilia Zúñiga Maldonado
 VIRGILIA ZÚÑIGA MALDONADO
 DIRECTORA GENERAL

| SISTEMA ESTATAL PARA EL DESARROLLO INTEGRAL DE LA FAMILIA (a) | | | | | | | |
|---|--------------------------------------|-------------------------------|--------------------------------|--|--|-----------------------------------|--|
| Informe Analítico de la Deuda Pública y Otros Pasivos - LDF | | | | | | | |
| Del 1 de Enero al 30 de Junio de 2024 (b) | | | | | | | |
| (PESOS) | | | | | | | |
| Denominación de la Deuda Pública y Otros Pasivos (c) | Saldo al 31 de diciembre de 2023 (d) | Disposiciones del Periodo (e) | Amortizaciones del Periodo (f) | Revaluaciones, Reclasificaciones y Otros Ajustes (g) | Saldo Final del Periodo (h) h=d+e-f+g | Pago de Intereses del Periodo (i) | Pago de Comisiones y demás costos asociados durante el Periodo (j) |
| 1. Deuda Pública (1=A+B) | 0 | 0 | 0 | 0 | 0 | 0 | 0 |
| A. Corto Plazo (A=a1+a2+a3) | 0 | 0 | 0 | 0 | 0 | 0 | 0 |
| a1) Instituciones de Crédito | 0 | 0 | 0 | 0 | 0 | 0 | 0 |
| a2) Títulos y Valores | 0 | 0 | 0 | 0 | 0 | 0 | 0 |
| a3) Arrendamientos Financieros | 0 | 0 | 0 | 0 | 0 | 0 | 0 |
| B. Largo Plazo (B=b1+b2+b3) | 0 | 0 | 0 | 0 | 0 | 0 | 0 |
| b1) Instituciones de Crédito | 0 | 0 | 0 | 0 | 0 | 0 | 0 |
| b2) Títulos y Valores | 0 | 0 | 0 | 0 | 0 | 0 | 0 |
| b3) Arrendamientos Financieros | 0 | 0 | 0 | 0 | 66,326,661 | 0 | 0 |
| 2. Otros Pasivos | 739,763,154 | 0 | 0 | 0 | 0 | 0 | 0 |
| 3. Total de la Deuda Pública y Otros Pasivos | 739,763,154 | 0 | 0 | 0 | 66,326,661 | 0 | 0 |
| 4. Deuda Contingente 1 (Informativo) | 0 | 0 | 0 | 0 | 0 | 0 | 0 |
| A. Deuda Contingente 1 | 0 | 0 | 0 | 0 | 0 | 0 | 0 |
| B. Deuda Contingente 2 | 0 | 0 | 0 | 0 | 0 | 0 | 0 |
| C. Deuda Contingente XX | 0 | 0 | 0 | 0 | 0 | 0 | 0 |
| 5. Valor de Instrumentos Bono Cupón Cero 2 (Informativo) | 0 | 0 | 0 | 0 | 0 | 0 | 0 |
| A. Instrumento Bono Cupón Cero 1 | 0 | 0 | 0 | 0 | 0 | 0 | 0 |
| B. Instrumento Bono Cupón Cero 2 | 0 | 0 | 0 | 0 | 0 | 0 | 0 |
| C. Instrumento Bono Cupón Cero XX | 0 | 0 | 0 | 0 | 0 | 0 | 0 |

1. Se refiere a cualquier financiamiento sin fuente o garantía de pago definida, que sea asumida de manera solidaria o subsidiaria por las Entidades Federativas con sus Municipios, organismos descentralizados y empresas de participación estatal mayoritaria y fiduciarias, locales o municipales, y por los Municipios con sus respectivos organismos descentralizados y empresas de participación municipal mayoritaria.
2. Se refiere al valor del Bono Cupón Cero que respalda el pago de los créditos asociados al mismo (Nullum).


| Obligaciones a Corto Plazo (k) | Monto Contratado (l) | Plazo Pactado (m) | Tasa de Interés (n) | Comisiones y Costos Relacionados (o) | Tasa Efectiva (p) |
|---|----------------------|-------------------|---------------------|--------------------------------------|-------------------|
| 6. Obligaciones a Corto Plazo (Informativo) | 0 | 0 | 0 | 0 | 0 |
| A. Crédito 1 | | | | | |
| B. Crédito 2 | | | | | |
| C. Crédito XX | | | | | |


LIC RAUL AGUINAGA ISLAS
DIRECTOR DE PLANEACION Y ADMINISTRACION


VIRGINIA ZUÑIGA MALDONADO
DIRECTORA GENERAL

| SISTEMA ESTATAL PARA EL DESARROLLO INTEGRAL DE LA FAMILIA (a) | | | | | | | | | | |
|---|--------------------|---|----------------------|-------------------------------|---------------|--|---|--|--|---|
| Informe Analítico de Obligaciones Diferentes de Financiamientos - LDF | | | | | | | | | | |
| Del 1 de Enero al 30 de Junio de 2024 (b) | | | | | | | | | | |
| (PESOS) | | | | | | | | | | |
| Denominación de las Obligaciones Diferentes de Financiamiento | Fecha del Contrato | Fecha de inicio de operación del proyecto | Fecha de vencimiento | Monto de la inversión pactado | Plazo pactado | Monto promedio mensual del pago de la contraprestación | Monto promedio mensual del pago de la contraprestación correspondiente al pago de inversión | Monto pagado de la inversión al XX de XXXX de 20XX | Monto pagado de la inversión actualizado al XX de XXXX de 20XX | Saldo pendiente por pagar de la inversión al XX de XXXX de 20XX |
| (c) | (d) | (e) | (f) | (g) | (h) | (i) | (j) | (k) | (l) | (m = g - l) |
| A. Asociaciones Público Privadas (APP's) (A=a+b+c+d) | | 0 | 0 | 0 | 0 | 0 | 0 | 0 | 0 | 0 |
| a) APP 1 | | | | | | | | | | |
| b) APP 2 | | | | | | | | | | |
| c) APP 3 | | | | | | | | | | |
| d) APP XX | | | | | | | | | | |
| B. Otros Instrumentos (B=a+b+c+d) | | 0 | 0 | 0 | 0 | 0 | 0 | 0 | 0 | 0 |
| a) Otro Instrumento 1 | | | | | | | | | | |
| b) Otro Instrumento 2 | | | | | | | | | | |
| c) Otro Instrumento 3 | | | | | | | | | | |
| d) Otro Instrumento XX | | | | | | | | | | |
| C. Total de Obligaciones Diferentes de Financiamiento (C=A+B) | | 0 | 0 | 0 | 0 | 0 | 0 | 0 | 0 | 0 |


 LIC. RAÚL AGUIRRE ISLAS
 DIRECTOR DE PLANEACIÓN Y ADMINISTRACIÓN


 VIRGINIA ZURIGA MALDONADO
 DIRECCIÓN GENERAL

SISTEMA ESTATAL PARA EL DESARROLLO INTEGRAL DE LA FAMILIA (a)
Balance Presupuestario - LDF
Del 1 de Enero al 30 de Junio de 2024 (b)
(PESOS)

| Concepto (c) | Estimado/ Aprobado (d) | Devengado | Recaudado/ Pagado |
|---|---------------------------|---------------|----------------------|
| A. Ingresos Totales (A = A1+A2+A3) | 2,345,451,625 | 1,168,287,849 | 1,168,287,849 |
| A1. Ingresos de Libre Disposición | 1,911,607,095 | 945,152,533 | 945,152,533 |
| A2. Transferencias Federales Etiquetadas | 433,844,530 | 223,135,316 | 223,135,316 |
| A3. Financiamiento Neto | 0 | 0 | 0 |
| B. Egresos Presupuestarios¹ (B = B1+B2) | 2,345,451,625 | 654,984,581 | 629,847,070 |
| B1. Gasto No Etiquetado (sin incluir Amortización de la Deuda Pública) | 1,911,607,095 | 484,933,845 | 460,391,792 |
| B2. Gasto Etiquetado (sin incluir Amortización de la Deuda Pública) | 433,844,530 | 170,050,736 | 169,455,278 |
| C. Remanentes del Ejercicio Anterior (C = C1 + C2) | 0 | 653,730 | 653,730 |
| C1. Remanentes de Ingresos de Libre Disposición aplicados en el periodo | 0 | 653,730 | 653,730 |
| C2. Remanentes de Transferencias Federales Etiquetadas aplicados en el periodo | 0 | 0 | 0 |
| I. Balance Presupuestario (I = A - B + C) | 0 | 513,956,998 | 539,094,509 |
| II. Balance Presupuestario sin Financiamiento Neto (II = I - A3) | 0 | 513,956,998 | 539,094,509 |
| III. Balance Presupuestario sin Financiamiento Neto y sin Remanentes del Ejercicio Anterior (III = II - C) | 0 | 513,303,268 | 538,440,780 |

| Concepto | Aprobado | Devengado | Pagado |
|--|----------|-------------|-------------|
| E. Intereses, Comisiones y Gastos de la Deuda (E = E1+E2) | 0 | 0 | 0 |
| E1. Intereses, Comisiones y Gastos de la Deuda con Gasto No Etiquetado | 0 | 0 | 0 |
| E2. Intereses, Comisiones y Gastos de la Deuda con Gasto Etiquetado | 0 | 0 | 0 |
| IV. Balance Primario (IV = III + E) | 0 | 513,303,268 | 538,440,780 |

| Concepto | Estimado/ Aprobado | Devengado | Recaudado/ Pagado |
|---|-----------------------|-----------|----------------------|
| F. Financiamiento (F = F1 + F2) | 0 | 0 | 0 |
| F1. Financiamiento con Fuente de Pago de Ingresos de Libre Disposición | 0 | 0 | 0 |
| F2. Financiamiento con Fuente de Pago de Transferencias Federales Etiquetadas | 0 | 0 | 0 |
| G. Amortización de la Deuda (G = G1 + G2) | 0 | 0 | 0 |
| G1. Amortización de la Deuda Pública con Gasto No Etiquetado | 0 | 0 | 0 |
| G2. Amortización de la Deuda Pública con Gasto Etiquetado | 0 | 0 | 0 |
| A3. Financiamiento Neto (A3 = F - G) | 0 | 0 | 0 |

| Concepto | Estimado/ Aprobado | Devengado | Recaudado/ Pagado |
|---|-----------------------|-------------|----------------------|
| A1. Ingresos de Libre Disposición | 1,911,607,095 | 945,152,533 | 945,152,533 |
| A3.1 Financiamiento Neto con Fuente de Pago de Ingresos de Libre Disposición (A3.1 = F1 - G1) | 0 | 0 | 0 |
| F1. Financiamiento con Fuente de Pago de Ingresos de Libre Disposición | 0 | 0 | 0 |
| G1. Amortización de la Deuda Pública con Gasto No Etiquetado | 0 | 0 | 0 |
| B1. Gasto No Etiquetado (sin incluir Amortización de la Deuda Pública) | 1,911,607,095 | 484,933,845 | 460,391,792 |
| C1. Remanentes de Ingresos de Libre Disposición aplicados en el periodo | 0 | 653,730 | 653,730 |
| V. Balance Presupuestario de Recursos Disponibles (V = A1 + A3.1 - B1 + C1) | 0 | 460,872,418 | 485,414,471 |
| VI. Balance Presupuestario de Recursos Disponibles sin Financiamiento Neto (VI = V - A3.1) | 0 | 460,872,418 | 485,414,471 |

| Concepto | Estimado/ Aprobado | Devengado | Recaudado/ Pagado |
|--|--------------------|-------------|----------------------|
| A2. Transferencias Federales Etiquetadas | 433,844,530 | 223,135,316 | 223,135,316 |
| A3.2 Financiamiento Neto con Fuente de Pago de Transferencias Federales Etiquetadas (A3.2 = F2 - G2) | 0 | 0 | 0 |
| F2. Financiamiento con Fuente de Pago de Transferencias Federales Etiquetadas | 0 | 0 | 0 |
| G2. Amortización de la Deuda Pública con Gasto Etiquetado | 0 | 0 | 0 |
| B2. Gasto Etiquetado (sin incluir Amortización de la Deuda Pública) | 433,844,530 | 170,050,736 | 169,455,278 |
| C2. Romanentes de Transferencias Federales Etiquetadas aplicados en el período | | 0 | 0 |
| VII. Balance Presupuestario de Recursos Etiquetados (VII = A2 + A3.2 - B2 + C2) | 0 | 53,084,580 | 53,680,038 |
| VIII. Balance Presupuestario de Recursos Etiquetados sin Financiamiento Neto (VIII = VII - A3.2) | 0 | 53,084,580 | 53,680,038 |


 LIC RAUL AGUIRAGA ISLAS
 DIRECTOR DE PLANEACION Y ADMINISTRACION


 VIRGINIA ZURUGA MALDONADO
 DIRECTORA GENERAL

SISTEMA ESTATAL PARA EL DESARROLLO INTEGRAL DE LA FAMILIA (a)

Estado Analítico de Ingresos Detallado - LDF

Del 1 de Enero al 31 de Marzo 2024 (b)

(PESOS)

| Concepto (c) | Ingreso | | | | | Diferencia (e) |
|---|----------------------|--------------------------------|----------------------|--------------------|--------------------|---------------------|
| | Estimado (d) | Ampliaciones/ (Reducciones) | Modificado | Devengado | Recaudado | |
| Ingresos de Libre Disposición | | | | | | |
| A. Impuestos | | | 0 | | | 0 |
| B. Cuotas y Aportaciones de Seguridad Social | | | 0 | | | 0 |
| C. Contribuciones de Mejoras | | | 0 | | | 0 |
| D. Derechos | | | 0 | | | 0 |
| E. Productos | 9,870,000 | 0 | 9,870,000 | 5,121,270 | 5,121,270 | -4,748,730 |
| F. Aprovechamientos | 0 | 0 | 0 | 0 | 0 | 0 |
| G. Ingresos por Ventas de Bienes y Prestación Servicios | 0 | 65,624 | 65,624 | 2,475,010 | 2,475,010 | 2,475,010 |
| H. Participaciones | 1,128,837,095 | 0 | 1,128,837,095 | 934,834,688 | 934,834,688 | -194,002,407 |
| (H=h1+h2+h3+h4+h5+h6+h7+h8+h9+h10+h11) | | | | | | |
| h1) Fondo General de Participaciones | 1,128,837,095 | 0 | 1,128,837,095 | 934,834,688 | 934,834,688 | -194,002,407 |
| h2) Fondo de Fomento Municipal | | | 0 | | | 0 |
| h3) Fondo de Fiscalización y Recaudación | | | 0 | | | 0 |
| h4) Fondo de Compensación | | | 0 | | | 0 |
| h5) Fondo de Extracción de Hidrocarburos | | | 0 | | | 0 |
| h6) Impuesto Especial Sobre Producción y Servicios | | | 0 | | | 0 |
| h7) 0.136% de la Recaudación Federal Participable | | | 0 | | | 0 |
| h8) 3.17% Sobre Extracción de Petróleo | | | 0 | | | 0 |
| h9) Gasolinas y Diésel | | | 0 | | | 0 |
| h10) Fondo del Impuesto Sobre la Renta | | | 0 | | | 0 |
| h11) Fondo de Estabilización de los Ingresos de las Entidades Federativas | | | 0 | | | 0 |
| I. Incentivos Derivados de la Colaboración Fiscal (I=i1+i2+i3+i4+i5) | 0 | 0 | 0 | 0 | 0 | 0 |
| i1) Tenencia o Uso de Vehículos | | | 0 | | | 0 |
| i2) Fondo de Compensación ISAN | | | 0 | | | 0 |
| i3) Impuesto Sobre Automóviles Nuevos | | | 0 | | | 0 |
| i4) Fondo de Compensación de Repecos-Intermedios | | | 0 | | | 0 |
| i5) Otros Incentivos Económicos | | | 0 | | | 0 |
| J. Transferencias y Asignaciones | 772,900,000 | 0 | 772,900,000 | 2,721,565 | 2,721,565 | -770,178,435 |
| K. Convenios | 0 | 0 | 0 | 0 | 0 | 0 |
| k1) Otros Convenios y Subsidios | 0 | 0 | 0 | 0 | 0 | 0 |
| L. Otros Ingresos de Libre Disposición (L=l1+l2) | 0 | 0 | 0 | 0 | 0 | 0 |
| l1) Participaciones en Ingresos Locales | | | 0 | | | 0 |
| l2) Otros Ingresos de Libre Disposición | | | 0 | | | 0 |
| I. Total de Ingresos de Libre Disposición (I=A+B+C+D+E+F+G+H+I+J+K+L) | 1,911,607,095 | 65,624 | 1,911,672,719 | 945,152,533 | 945,152,533 | -966,454,582 |
| Ingresos Excedentes de Ingresos de Libre Disposición | | | | | | |
| Transferencias Federales Etiquetadas | | | | | | |
| A. Aportaciones (A=a1+a2+a3+a4+a5+a6+a7+a8) | 433,844,530 | 2,426,103 | 436,270,633 | 218,135,316 | 218,135,316 | -215,709,214 |
| a1) Fondo de Aportaciones para la Nómina Educativa y Gasto Operativo | | | 0 | | | 0 |
| a2) Fondo de Aportaciones para los Servicios de Salud | | | 0 | | | 0 |
| a3) Fondo de Aportaciones para la Infraestructura Social | | | 0 | | | 0 |
| a4) Fondo de Aportaciones para el Fortalecimiento de los Municipios y de las Demarcaciones Territoriales del Distrito Federal | | | 0 | | | 0 |
| a5) Fondo de Aportaciones Múltiples | 433,844,530 | 2,426,103 | 436,270,633 | 218,135,316 | 218,135,316 | -215,709,214 |
| a6) Fondo de Aportaciones para la Educación Tecnológica y de Adultos | | | 0 | | | 0 |
| a7) Fondo de Aportaciones para la Seguridad Pública de los Estados y del Distrito Federal | | | 0 | | | 0 |
| a8) Fondo de Aportaciones para el Fortalecimiento de las Entidades Federativas | | | 0 | | | 0 |
| B. Convenios (B=b1+b2+b3+b4) | 0 | 5,000,000 | 5,000,000 | 5,000,000 | 5,000,000 | 5,000,000 |
| b1) Convenios de Protección Social en Salud | | | 0 | | | 0 |
| b2) Convenios de Descentralización | | | 0 | | | 0 |
| b3) Convenios de Reasignación | | | 0 | | | 0 |
| b4) Otros Convenios y Subsidios | 0 | 5,000,000 | 5,000,000 | 5,000,000 | 5,000,000 | 5,000,000 |
| C. Fondos Distintos de Aportaciones (C=c1+c2) | 0 | 0 | 0 | 0 | 0 | 0 |
| c1) Fondo para Entidades Federativas y Municipios Productores de Hidrocarburos | | | 0 | | | 0 |
| c2) Fondo Minero | | | 0 | | | 0 |

SISTEMA ESTATAL PARA EL DESARROLLO INTEGRAL DE LA FAMILIA (a)
Estado Analítico de Ingresos Detallado - LDF
Del 1 de Enero al 31 de Marzo 2024 (b)
(PESOS)

| Concepto (c) | Ingreso | | | | | Diferencia (e) |
|---|---------------|--------------------------------|---------------|---------------|---------------|----------------|
| | Estimado (d) | Ampliaciones/ (Reducciones) | Modificado | Devengado | Recaudado | |
| D. Transferencias, Asignaciones, Subsidios y Subvenciones, y Pensiones y Jubilaciones | | | 0 | | | 0 |
| E. Otras Transferencias Federales Etiquetadas | | | 0 | | | 0 |
| II. Total de Transferencias Federales Etiquetadas (II = A + B + C + D + E) | 433,844,530 | 7,426,103 | 441,270,633 | 223,135,316 | 223,135,316 | -218,709,214 |
| III. Ingresos Derivados de Financiamientos (III = A) | 0 | 0 | 0 | 0 | 0 | 0 |
| A. Ingresos Derivados de Financiamientos | | | 0 | | | 0 |
| IV. Total de Ingresos (IV = I + II + III) | 2,345,451,625 | 7,491,727 | 2,352,943,352 | 1,168,287,849 | 1,168,287,849 | 1,177,163,776 |
| Datos Informativos | | | | | | |
| 1. Ingresos Derivados de Financiamientos con Fuente de Pago de Ingresos de Libre Disposición | | | 0 | | | 0 |
| 2. Ingresos Derivados de Financiamientos con Fuente de Pago de Transferencias Federales Etiquetadas | | | 0 | | | 0 |
| 3. Ingresos Derivados de Financiamientos (3 = 1 + 2) | 0 | 0 | 0 | 0 | 0 | 0 |

LA DIFERENCIA ENTRE INGRESOS MODIFICADO \$ 2,352,943,352 Y EGRESOS MODIFICADO \$2,353,702,589 CORRESPONDE A INGRESOS DE EJERCICIOS ANTERIORES POR \$ 124,900.00 DE CUOTAS AYUDAS TECNICAS CREE, \$106,377 DE CUOTAS CENTRO DE CAPACITACION Y AUTOPRODUCCION DE ALIMENTOS \$59,610, CUOTAS MECANISMOS \$ 470,260


 LIC RAUL AGUIRRE ISLAS
 DIRECTOR DE PLANEACION Y ADMINISTRACION


 VIRGINIA ZURIGA MALDONADO
 DIRECTORA GENERAL

SISTEMA ESTATAL PARA EL DESARROLLO INTEGRAL DE LA FAMILIA (a)
Estado Analítico del Ejercicio del Presupuesto de Egresos Detallado - LDF
Clasificación por Objeto del Gasto (Capítulo y Concepto)
Del 1 de Enero al 30 de Junio de 2024 (b)
(PESOS)

| Concepto (c) | Egresos | | | | | Subejercicio (e) |
|---|----------------------|--------------------------------|----------------------|--------------------|--------------------|----------------------|
| | Aprobado (d) | Ampliaciones/ (Reducciones) | Modificado | Devengado | Pagado | |
| I. Gasto No Etiquetado (I=A+B+C+D+E+F+G+H+I) | 1,911,607,095 | 824,860 | 1,912,431,956 | 484,933,945 | 460,391,792 | 1,427,498,111 |
| A. Servicios Personales (A=a1+a2+a3+a4+a5+a6+a7) | 528,524,787 | 0 | 528,524,787 | 213,192,628 | 213,192,628 | 315,332,158 |
| a1) Remuneraciones al Personal de Carácter Permanente | 194,923,085 | -900,000 | 194,023,085 | 88,630,303 | 88,630,303 | 105,392,762 |
| a2) Remuneraciones al Personal de Carácter Transitorio | 14,681,206 | 0 | 14,681,206 | 8,155,781 | 8,155,781 | 6,525,426 |
| a3) Remuneraciones Adicionales y Especiales | 50,725,273 | 0 | 50,725,273 | 6,967,982 | 6,967,982 | 43,757,291 |
| a4) Seguridad Social | 59,488,448 | 0 | 59,488,448 | 23,375,492 | 23,375,492 | 36,092,956 |
| a5) Otras Prestaciones Sociales y Económicas | 195,507,530 | 900,000 | 196,407,530 | 78,523,053 | 78,523,053 | 117,884,478 |
| a6) Provisiones | | | 0 | | | 0 |
| a7) Pago de Estímulos a Servidores Públicos | 13,219,225 | 0 | 13,219,225 | 7,540,020 | 7,540,020 | 5,679,205 |
| B. Materiales y Suministros (B=b1+b2+b3+b4+b5+b6+b7+b8+b9) | 4,589,181 | 5,281,800 | 9,850,981 | 6,257,824 | 6,110,820 | 3,593,364 |
| b1) Materiales de Administración, Emisión de Documentos y Artículos Oficiales | 798,326 | 1,611,834 | 2,408,160 | 1,300,137 | 1,297,964 | 1,108,023 |
| b2) Asientos y Utensilios | 494,163 | 1,885,598 | 2,379,761 | 1,760,301 | 1,713,342 | 599,398 |
| b3) Materias Primas y Materiales de Producción y Comercialización | 942 | 1,450 | 2,392 | 488 | 488 | 1,904 |
| b4) Materiales y Artículos de Construcción y de Reparación | 175,752 | 343,304 | 519,056 | 460,887 | 460,887 | 56,158 |
| b5) Productos Químicos, Farmacéuticos y de Laboratorio | 56,612 | 883,986 | 940,598 | 318,181 | 318,181 | 598,417 |
| b6) Combustibles, Lubricantes y Aditivos | 2,835,245 | 411,093 | 3,246,337 | 2,203,623 | 2,203,951 | 1,042,715 |
| b7) Vestuario, Blancos, Prendas de Protección y Artículos Deportivos | 109,397 | 105,582 | 214,979 | 90,532 | 90,532 | 124,428 |
| b8) Materiales y Suministros Para Seguridad | | | 0 | | | 0 |
| b9) Herramientas, Refacciones y Accesorios Menores | 126,775 | 39,014 | 165,789 | 103,475 | 103,475 | 62,313 |
| C. Servicios Generales (C=c1+c2+c3+c4+c5+c6+c7+c8+c9) | 47,578,563 | -4,722,121 | 42,856,442 | 19,795,941 | 18,100,380 | 23,018,501 |
| c1) Servicios Básicos | 1,312,932 | 793,339 | 2,106,271 | 1,778,173 | 1,771,051 | 330,098 |
| c2) Servicios de Arrendamiento | 983,376 | 921,622 | 1,905,000 | 1,397,531 | 1,397,531 | 506,069 |
| c3) Servicios Profesionales, Científicos, Técnicos y Otros Servicios | 2,239,618 | 2,128,402 | 4,368,020 | 2,853,069 | 2,853,069 | 1,515,951 |
| c4) Servicios Financieros, Bancarios y Comerciales | 322,442 | 385,995 | 708,437 | 67,690 | 67,690 | 820,795 |
| c5) Servicios de Instalación, Reparación, Mantenimiento y Conservación | 3,202,793 | -360,614 | 2,842,179 | 1,824,332 | 1,773,193 | 1,017,847 |
| c6) Servicios de Comunicación Social y Publicidad | 1,101,087 | -376,103 | 724,984 | 465,168 | 465,168 | 265,806 |
| c7) Servicios de Traslado y Viáticos | 1,265,358 | 693,030 | 1,958,387 | 908,582 | 908,582 | 1,050,735 |
| c8) Servicios Oficiales | 65,930 | 65,930 | 131,860 | 3,770 | 3,770 | 62,160 |
| c9) Otros Servicios Generales | 37,084,425 | -4,011,000 | 33,073,425 | 10,499,655 | 8,860,355 | 17,647,131 |
| D. Transferencias, Asignaciones, Subsidios y Otras Ayudas (D=d1+d2+d3+d4+d5+d6+d7+d8+d9) | 0 | 0 | 0 | 0 | 0 | 0 |
| d1) Transferencias Internas y Asignaciones al Sector Público | 0 | 0 | 0 | 0 | 0 | 0 |
| d2) Transferencias al Resto del Sector Público | 0 | 0 | 0 | 0 | 0 | 0 |
| d3) Subsidios y Subvenciones | 0 | 0 | 0 | 0 | 0 | 0 |
| d4) Ayudas Sociales | 0 | 0 | 0 | 0 | 0 | 0 |
| d5) Pensiones y Jubilaciones | 0 | 0 | 0 | 0 | 0 | 0 |
| d6) Transferencias a Fideicomisos, Mandatos y Otros Análogos | 0 | 0 | 0 | 0 | 0 | 0 |
| d7) Transferencias a la Seguridad Social | 0 | 0 | 0 | 0 | 0 | 0 |
| d8) Donativos | 0 | 0 | 0 | 0 | 0 | 0 |
| d9) Transferencias al Exterior | 914,585 | 322,349 | 1,236,934 | 508,870 | 508,870 | 728,064 |
| E. Bienes Muebles, Inmuebles e Intangibles (E=e1+e2+e3+e4+e5+e6+e7+e8+e9) | 654,501 | 220,884 | 875,385 | 408,062 | 408,062 | 467,323 |
| e1) Mobiliario y Equipo de Administración | 16,148 | 38,122 | 54,270 | 17,518 | 17,518 | 37,781 |
| e2) Mobiliario y Equipo Educativo y Recreativo | 0 | 40,143 | 40,143 | 11,825 | 11,825 | 28,316 |
| e3) Equipo e Instrumental Médico y de Laboratorio | 0 | 0 | 0 | 0 | 0 | 0 |
| e4) Vehículos y Equipo de Transporte | 0 | 0 | 0 | 0 | 0 | 0 |
| e5) Equipo de Defensa y Seguridad | 0 | 0 | 0 | 0 | 0 | 0 |
| e6) Maquinaria, Otros Equipos y Herramientas | 24,595 | 22,200 | 46,795 | 0 | 0 | 48,795 |
| e7) Activos Biológicos | 0 | 0 | 0 | 0 | 0 | 0 |
| e8) Bienes Inmuebles | 219,342 | 0 | 219,342 | 71,485 | 71,485 | 147,877 |
| e9) Activos Intangibles | 1,330,000,000 | 4,825 | 1,330,004,825 | 245,178,781 | 222,479,093 | 1,084,826,044 |
| F. Inversión Pública (F=f1+f2+f3) | 1,330,000,000 | 4,825 | 1,330,004,825 | 245,178,781 | 222,479,093 | 1,084,821,219 |
| f1) Obra Pública en Bienes de Dominio Público | 0 | 4,825 | 4,825 | 0 | 0 | 4,825 |
| f2) Obra Pública en Bienes Propios | 0 | 0 | 0 | 0 | 0 | 0 |
| f3) Proyectos Productivos y Acciones de Fomento | 1,330,000,000 | 0 | 1,330,000,000 | 245,178,781 | 222,479,093 | 1,084,821,219 |
| G. Inversiones Financieras y Otras Provisiones (G=g1+g2+g3+g4+g5+g6+g7) | 0 | 0 | 0 | 0 | 0 | 0 |
| g1) Inversiones Para el Fomento de Actividades Productivas | 0 | 0 | 0 | 0 | 0 | 0 |
| g2) Acciones y Participaciones de Capital | 0 | 0 | 0 | 0 | 0 | 0 |
| g3) Compra de Títulos y Valores | 0 | 0 | 0 | 0 | 0 | 0 |
| g4) Concesión de Préstamos | 0 | 0 | 0 | 0 | 0 | 0 |
| g5) Inversiones en Fideicomisos, Mandatos y Otros Análogos | 0 | 0 | 0 | 0 | 0 | 0 |
| Fideicomiso de Desastres Naturales (Informativo) | 0 | 0 | 0 | 0 | 0 | 0 |
| g6) Otras Inversiones Financieras | 0 | 0 | 0 | 0 | 0 | 0 |
| g7) Provisiones para Contingencias y Otras Emisiones Especiales | 0 | 0 | 0 | 0 | 0 | 0 |
| H. Participaciones y Aportaciones (H=h1+h2+h3) | 0 | 0 | 0 | 0 | 0 | 0 |
| h1) Participaciones | 0 | 0 | 0 | 0 | 0 | 0 |
| h2) Aportaciones | 0 | 0 | 0 | 0 | 0 | 0 |
| h3) Convenios | 0 | 0 | 0 | 0 | 0 | 0 |
| I. Deuda Pública (I=i1+i2+i3+i4+i5+i6+i7) | 0 | 0 | 0 | 0 | 0 | 0 |
| i1) Amortización de la Deuda Pública | 0 | 0 | 0 | 0 | 0 | 0 |
| i2) Intereses de la Deuda Pública | 0 | 0 | 0 | 0 | 0 | 0 |
| i3) Comisiones de la Deuda Pública | 0 | 0 | 0 | 0 | 0 | 0 |
| i4) Gasto de la Deuda Pública | 0 | 0 | 0 | 0 | 0 | 0 |
| i5) Costo por Coberturas | 0 | 0 | 0 | 0 | 0 | 0 |
| i6) Apoyos Financieros | 0 | 0 | 0 | 0 | 0 | 0 |
| i7) Adeudos de Ejercicios Fiscales Anteriores (ADEFAS) | 0 | 0 | 0 | 0 | 0 | 0 |

SISTEMA ESTATAL PARA EL DESARROLLO INTEGRAL DE LA FAMILIA (a)
Estado Analítico del Ejercicio del Presupuesto de Egresos Detallado - LDF
Clasificación por Objeto del Gasto (Capítulo y Concepto)
Del 1 de Enero al 30 de Junio de 2024 (b)
(PESOS)

| Concepto (c) | Egresos | | | | | Subejercicio (e) |
|---|----------------------|------------------------------|----------------------|--------------------|--------------------|----------------------|
| | Aprobado (d) | Ampliaciones/ Reducciones | Modificado | Devengado | Pagado | |
| II. Gasto Etiquetado (II=A+B+C+D+E+F+G+H+I) | 433,844,530 | 7,426,103 | 441,270,633 | 170,050,736 | 169,455,278 | 271,219,897 |
| A. Servicios Personales (A=a1+a2+a3+a4+a5+a6+a7) | 0 | 0 | 0 | 0 | 0 | 0 |
| a1) Remuneraciones al Personal de Carácter Permanente | | | | | | |
| a2) Remuneraciones al Personal de Carácter Transitorio | | | | | | |
| a3) Remuneraciones Adicionales y Especiales | | | | | | |
| a4) Seguridad Social | | | | | | |
| a5) Otras Prestaciones Sociales y Económicas | | | | | | |
| a6) Previsiones | | | | | | |
| a7) Pago de Estímulos a Servidores Públicos | | | | | | |
| B. Materiales y Suministros (B=b1+b2+b3+b4+b5+b6+b7+b8+b9) | 0 | 2,200,000 | 2,200,000 | 47,390 | 47,390 | 2,152,610 |
| b1) Materiales de Administración, Emisión de Documentos y Artículos Oficiales | | 205,000 | 205,000 | 47,390 | 47,390 | 167,610 |
| b2) Alimentos y Utensilios | | 1,581,000 | 1,581,000 | 0 | 0 | 1,581,000 |
| b3) Materias Primas y Materiales de Producción y Comercialización | | 0 | 0 | 0 | 0 | 0 |
| b4) Materiales y Artículos de Construcción y de Reparación | | 200,000 | 200,000 | 0 | 0 | 200,000 |
| b5) Productos Químicos, Farmacéuticos y de Laboratorio | | 100,000 | 100,000 | 0 | 0 | 100,000 |
| b6) Combustibles, Lubricantes y Aditivos | | 0 | 0 | 0 | 0 | 0 |
| b7) Vestuario, Blancos, Prendas de Protección y Artículos Deportivos | | 114,000 | 114,000 | 0 | 0 | 114,000 |
| b8) Materiales y Suministros Para Seguridad | | 0 | 0 | 0 | 0 | 0 |
| b9) Herramientas, Rafasiones y Accesorios Menores | | 0 | 0 | 0 | 0 | 0 |
| C. Servicios Generales (C=c1+c2+c3+c4+c5+c6+c7+c8+c9) | 433,844,530 | 5,226,103 | 439,070,633 | 170,003,346 | 169,407,886 | 269,067,287 |
| c1) Servicios Básicos | | 524,000 | 524,000 | 152,772 | 152,772 | 371,228 |
| c2) Servicios de Arrendamiento | | 0 | 0 | 0 | 0 | 0 |
| c3) Servicios Profesionales, Científicos, Técnicos y Otros Servicios | | 2,176,000 | 2,176,000 | 594,438 | 594,438 | 1,581,562 |
| c4) Servicios Financieros, Bancarios y Comerciales | | 0 | 0 | 0 | 0 | 0 |
| c5) Servicios de Instalación, Reparación, Mantenimiento y Conservación | | 100,000 | 100,000 | 0 | 0 | 100,000 |
| c6) Servicios de Comunicación Social y Publicidad | | 0 | 0 | 0 | 0 | 0 |
| c7) Servicios de Traducción y Traducción | | 0 | 0 | 0 | 0 | 0 |
| c8) Servicios Oficiales | | 0 | 0 | 0 | 0 | 0 |
| c9) Otros Servicios Generales | | 0 | 0 | 0 | 0 | 0 |
| D. Transferencias, Asignaciones, Subsidios y Otras Ayudas (D=d1+d2+d3+d4+d5+d6+d7+d8+d9) | 0 | 0 | 0 | 0 | 0 | 0 |
| d1) Transferencias Internas y Asignaciones al Sector Público | | | | | | |
| d2) Transferencias al Resto del Sector Público | | | | | | |
| d3) Subsidios y Subvenciones | | | | | | |
| d4) Ayudas Sociales | | | | | | |
| d5) Pensiones y Jubilaciones | | | | | | |
| d6) Transferencias a Fideicomisos, Mandatos y Otros Análogos | | | | | | |
| d7) Transferencias a la Seguridad Social | | | | | | |
| d8) Donativos | | | | | | |
| d9) Transferencias al Exterior | | | | | | |
| E. Bienes Muebles, Inmuebles e Intangibles (E=e1+e2+e3+e4+e5+e6+e7+e8+e9) | 0 | 0 | 0 | 0 | 0 | 0 |
| e1) Mobiliario y Equipo de Administración | | | | | | |
| e2) Mobiliario y Equipo Educativo y Recreativo | | | | | | |
| e3) Equipo e Instrumental Médico y de Laboratorio | | | | | | |
| e4) Vehículos y Equipo de Transporte | | | | | | |
| e5) Equipo de Defensa y Seguridad | | | | | | |
| e6) Maquinaria, Otros Equipos y Herramientas | | | | | | |
| e7) Activos Biológicos | | | | | | |
| e8) Bienes Inmuebles | | | | | | |
| e9) Activos Intangibles | | | | | | |
| F. Inversión Pública (F=f1+f2+f3) | 0 | 0 | 0 | 0 | 0 | 0 |
| f1) Obra Pública en Bienes de Dominio Público | | | | | | |
| f2) Obra Pública en Bienes Propios | | | | | | |
| f3) Proyectos Productivos y Acciones de Fomento | | | | | | |
| G. Inversiones Financieras y Otras Provisiones (G=g1+g2+g3+g4+g5+g6+g7) | 0 | 0 | 0 | 0 | 0 | 0 |
| g1) Inversiones Para el Fomento de Actividades Productivas | | | | | | |
| g2) Acciones y Participaciones de Capital | | | | | | |
| g3) Compra de Títulos y Valores | | | | | | |
| g4) Concesión de Préstamos | | | | | | |
| g5) Inversiones en Fideicomisos, Mandatos y Otros Análogos | | | | | | |
| Fideicomiso de Desastres Naturales (Informativo) | | | | | | |
| g6) Otras Inversiones Financieras | | | | | | |
| g7) Provisiones para Contingencias y Otras Erogaciones Especiales | | | | | | |
| H. Participaciones y Aportaciones (H=h1+h2+h3) | 0 | 0 | 0 | 0 | 0 | 0 |
| h1) Participaciones | | | | | | |
| h2) Aportaciones | | | | | | |
| h3) Convenios | | | | | | |
| I. Deuda Pública (I=i1+i2+i3+i4+i5+i6+i7) | 0 | 0 | 0 | 0 | 0 | 0 |
| i1) Amortización de la Deuda Pública | | | | | | |
| i2) Intereses de la Deuda Pública | | | | | | |
| i3) Comisiones de la Deuda Pública | | | | | | |
| i4) Gastos de la Deuda Pública | | | | | | |
| i5) Costo por Coberturas | | | | | | |
| i6) Apoyos Financieros | | | | | | |
| i7) Adeudos de Ejercicios Fiscales Anteriores (ADEFAS) | | | | | | |
| III. Total de Egresos (III = I + II) | 2,345,451,625 | 8,250,963 | 2,353,702,588 | 654,984,581 | 629,847,070 | 1,694,718,008 |


LIC. RAÚL AGUIÑAGA ISLAS
 DIRECTOR DE PLANEACIÓN Y ADMINISTRACIÓN

Virginia Zúñiga Maldonado
 VIRGINIA ZÚÑIGA MALDONADO
 DIRECTORA GENERAL

SISTEMA ESTATAL PARA EL DESARROLLO INTEGRAL DE LA FAMILIA (a)
Estado Analítico del Ejercicio del Presupuesto de Egresos Detallado - LDF
Clasificación Administrativa
Del 1 de Enero al 30 de Junio de 2024 (b)
(PESOS)

| Concepto (c) | Egresos | | | | | Subejercicio (e) |
|--|----------------------|--------------------------------|----------------------|--------------------|--------------------|----------------------|
| | Aprobado (d) | Ampliaciones/ (Reducciones) | Modificado | Devengado | Pagado | |
| I. Gasto No Etiquetado (I=A+B+C+D+E+F+G+H) | 1,911,607,095 | 824,860 | 1,912,431,956 | 484,933,845 | 480,391,792 | 1,427,498,111 |
| SISTEMA PARA EL DESARROLLO INTEGRAL DE LA DIRECCIÓN GENERAL | 545,245,655 | -9,595,823 | 535,259,832 | 213,192,629 | 213,192,629 | 322,067,203 |
| DIRECCIÓN DE DESARROLLO COMUNITARIO Y ASISTENCIA ALIMENTARIA | 0 | 0 | 0 | 0 | 0 | 0 |
| DIRECCIÓN DE PLANEACIÓN Y ADMINISTRACIÓN | 1,305,000,000 | 334,330 | 1,305,334,330 | 235,669,144 | 212,969,456 | 1,069,665,186 |
| DELEGACIONES REGIONALES | 15,104,717 | 2,876,591 | 17,981,307 | 11,407,009 | 11,238,794 | 6,574,298 |
| DIRECCIÓN DE INTEGRACIÓN SOCIAL DE PERSONAS CON DISCAPACIDAD | 1,256,724 | 215,290 | 1,472,014 | 828,033 | 828,033 | 643,981 |
| DIRECCIÓN DE ASUNTOS JURÍDICOS Y DERECHOS HUMANOS | 0 | 0 | 0 | 0 | 0 | 0 |
| PPNNA | 0 | 1,600,000 | 1,600,000 | 1,249,961 | 1,249,961 | 350,039 |
| COORDINACIÓN OPERATIVA DEL CREE | 0 | 2,105,466 | 2,105,466 | 1,854,777 | 1,824,590 | 250,888 |
| ORGANO INTERNO DE CONTROL | 0 | 0 | 0 | 0 | 0 | 0 |
| COORDINACIÓN DE BIENESTAR FAMILIAR | 0 | 112,242 | 112,242 | 57,664 | 57,664 | 54,578 |
| COORDINACIÓN DE GESTIÓN Y PARTICIPACIÓN PDPAM | 40,000,000 | 3,566,766 | 43,566,766 | 20,674,627 | 19,030,665 | 22,892,138 |
| COORDINACIÓN DE RELACIONES PÚBLICAS, DIFUSIÓN Y PROTOCOLO | 5,000,000 | 0 | 5,000,000 | 0 | 0 | 5,000,000 |
| II. Gasto Etiquetado (II=A+B+C+D+E+F+G+H) | 433,844,530 | 7,426,103 | 441,270,633 | 170,050,736 | 169,455,278 | 271,219,697 |
| SISTEMA PARA EL DESARROLLO INTEGRAL DE LA FAMILIA DEL ESTADO | 0 | 0 | 0 | 0 | 0 | 0 |
| DIRECCIÓN GENERAL | 0 | 0 | 0 | 0 | 0 | 0 |
| DIRECCIÓN DE DESARROLLO COMUNITARIO Y ASISTENCIA ALIMENTARIA | 394,169,327 | 0 | 394,169,327 | 141,192,887 | 141,192,887 | 252,976,440 |
| DIRECCIÓN DE PLANEACIÓN Y ADMINISTRACIÓN | 0 | 0 | 0 | 0 | 0 | 0 |
| DELEGACIONES REGIONALES | 0 | 0 | 0 | 0 | 0 | 0 |
| DIRECCIÓN DE INTEGRACIÓN SOCIAL DE PERSONAS CON DISCAPACIDAD | 15,540,677 | 0 | 15,540,677 | 13,440,651 | 13,440,651 | 2,100,026 |
| DIRECCIÓN DE ASUNTOS JURÍDICOS Y DERECHOS HUMANOS | 0 | 0 | 0 | 0 | 0 | 0 |
| PPNNA | 600,000 | 5,000,000 | 5,600,000 | 1,031,043 | 1,031,043 | 4,568,957 |
| COORDINACIÓN OPERATIVA DEL CREE | 0 | 0 | 0 | 0 | 0 | 0 |
| ORGANO INTERNO DE CONTROL | 0 | 0 | 0 | 0 | 0 | 0 |
| COORDINACIÓN DE BIENESTAR FAMILIAR | 299,982 | 0 | 299,982 | 0 | 0 | 299,982 |
| COORDINACIÓN DE GESTIÓN Y PARTICIPACIÓN POPAM | 21,547,153 | 2,426,103 | 23,973,256 | 14,386,155 | 13,790,696 | 9,587,101 |
| COORDINACIÓN DE RELACIONES PÚBLICAS, DIFUSIÓN Y PROTOCOLO | 1,687,391 | 0 | 1,687,391 | 0 | 0 | 1,687,391 |
| III. Total de Egresos (III = I + II) | 2,345,451,625 | 8,250,963 | 2,353,702,589 | 654,984,581 | 629,847,070 | 1,698,718,008 |


LIC RAUL AGUINAGA ISLAS
DIRECTOR DE PLANEACION Y ADMINISTRACION


VIRGINIA ZUNIGA MALDONADO
DIRECTORA GENERAL

SISTEMA ESTATAL PARA EL DESARROLLO INTEGRAL DE LA FAMILIA (a)
Estado Analítico del Ejercicio del Presupuesto de Egresos Detallado - LDF
Clasificación Funcional (Finalidad y Función)
Del 1 de Enero al 30 de Junio de 2024 (b)
(PESOS)

| Concepto (c) | Egresos | | | | | Subejercicio (e) |
|---|---------------|--------------------------------|---------------|-------------|-------------|------------------|
| | Aprobado (d) | Ampliaciones/ (Reducciones) | Modificado | Devengado | Pagado | |
| I. Gasto No Etiquetado (I=A+B+C+D) | 1,911,607,095 | 824,860 | 1,912,431,956 | 484,933,845 | 460,391,792 | 1,427,498,111 |
| A. Gobierno (A=a1+a2+a3+a4+a5+a6+a7+a8) | 0 | 0 | 0 | 0 | 0 | 0 |
| a1) Legislación | | | 0 | | | 0 |
| a2) Justicia | | | 0 | | | 0 |
| a3) Coordinación de la Política de Gobierno | | | 0 | | | 0 |
| a4) Relaciones Exteriores | | | 0 | | | 0 |
| a5) Asuntos Financieros y Hacendarios | | | 0 | | | 0 |
| a6) Seguridad Nacional | | | 0 | | | 0 |
| a7) Asuntos de Orden Público y de Seguridad Interior | | | 0 | | | 0 |
| a8) Otros Servicios Generales | | | 0 | | | 0 |
| B. Desarrollo Social (B=b1+b2+b3+b4+b5+b6+b7) | 1,911,607,095 | 824,860 | 1,912,431,956 | 484,933,845 | 460,391,792 | 1,427,498,111 |
| b1) Protección Ambiental | | | 0 | | | 0 |
| b2) Vivienda y Servicios a la Comunidad | | | 0 | | | 0 |
| b3) Salud | | | 0 | | | 0 |
| b4) Recreación, Cultura y Otras Manifestaciones Sociales | | | 0 | | | 0 |
| b5) Educación | | | 0 | | | 0 |
| b6) Protección Social | | | 0 | | | 0 |
| b7) Otros Asuntos Sociales | 1,911,607,095 | 824,860 | 1,912,431,956 | 484,933,845 | 460,391,792 | 1,427,498,111 |
| C. Desarrollo Económico (C=c1+c2+c3+c4+c5+c6+c7+c8+c9) | 0 | 0 | 0 | 0 | 0 | 0 |
| c1) Asuntos Económicos, Comerciales y Laborales en General | | | 0 | | | 0 |
| c2) Agropecuaria, Silvicultura, Pesca y Caza | | | 0 | | | 0 |
| c3) Combustibles y Energía | | | 0 | | | 0 |
| c4) Minería, Manufacturas y Construcción | | | 0 | | | 0 |
| c5) Transporte | | | 0 | | | 0 |
| c6) Comunicaciones | | | 0 | | | 0 |
| c7) Turismo | | | 0 | | | 0 |
| c8) Ciencia, Tecnología e Innovación | | | 0 | | | 0 |
| c9) Otras Industrias y Otros Asuntos Económicos | | | 0 | | | 0 |
| D. Otras No Clasificadas en Funciones Anteriores (D=d1+d2+d3+d4) | 0 | 0 | 0 | 0 | 0 | 0 |
| d1) Transacciones de la Deuda Pública / Costo Financiero de la Deuda | | | 0 | | | 0 |
| d2) Transferencias, Participaciones y Aportaciones Entre Diferentes Niveles y Ordenes de Gobierno | | | 0 | | | 0 |
| d3) Saneamiento del Sistema Financiero | | | 0 | | | 0 |
| d4) Adeudos de Ejercicios Fiscales Anteriores | | | 0 | | | 0 |
| II. Gasto Etiquetado (II=A+B+C+D) | 433,844,530 | 7,426,103 | 441,270,633 | 170,050,736 | 169,455,278 | 271,219,897 |
| A. Gobierno (A=a1+a2+a3+a4+a5+a6+a7+a8) | 0 | 0 | 0 | 0 | 0 | 0 |
| a1) Legislación | | | 0 | | | 0 |
| a2) Justicia | | | 0 | | | 0 |
| a3) Coordinación de la Política de Gobierno | | | 0 | | | 0 |
| a4) Relaciones Exteriores | | | 0 | | | 0 |
| a5) Asuntos Financieros y Hacendarios | | | 0 | | | 0 |
| a6) Seguridad Nacional | | | 0 | | | 0 |
| a7) Asuntos de Orden Público y de Seguridad Interior | | | 0 | | | 0 |
| a8) Otros Servicios Generales | | | 0 | | | 0 |
| B. Desarrollo Social (B=b1+b2+b3+b4+b5+b6+b7) | 433,844,530 | 7,426,103 | 441,270,633 | 170,050,736 | 169,455,278 | 271,219,897 |
| b1) Protección Ambiental | | | 0 | | | 0 |
| b2) Vivienda y Servicios a la Comunidad | | | 0 | | | 0 |
| b3) Salud | | | 0 | | | 0 |
| b4) Recreación, Cultura y Otras Manifestaciones Sociales | | | 0 | | | 0 |
| b5) Educación | | | 0 | | | 0 |
| b6) Protección Social | | | 0 | | | 0 |
| b7) Otros Asuntos Sociales | 433,844,530 | 7,426,103 | 441,270,633 | 170,050,736 | 169,455,278 | 271,219,897 |
| C. Desarrollo Económico (C=c1+c2+c3+c4+c5+c6+c7+c8+c9) | 0 | 0 | 0 | 0 | 0 | 0 |
| c1) Asuntos Económicos, Comerciales y Laborales en General | | | 0 | | | 0 |
| c2) Agropecuaria, Silvicultura, Pesca y Caza | | | 0 | | | 0 |
| c3) Combustibles y Energía | | | 0 | | | 0 |
| c4) Minería, Manufacturas y Construcción | | | 0 | | | 0 |
| c5) Transporte | | | 0 | | | 0 |
| c6) Comunicaciones | | | 0 | | | 0 |
| c7) Turismo | | | 0 | | | 0 |
| c8) Ciencia, Tecnología e Innovación | | | 0 | | | 0 |
| c9) Otras Industrias y Otros Asuntos Económicos | | | 0 | | | 0 |

SISTEMA ESTATAL PARA EL DESARROLLO INTEGRAL DE LA FAMILIA (a)
Estado Analítico del Ejercicio del Presupuesto de Egresos Detallado - LDF
Clasificación Funcional (Finalidad y Función)
Del 1 de Enero al 30 de Junio de 2024 (b)
(PESOS)

| Concepto (c) | Egresos | | | | | Subejercicio (e) |
|---|----------------------|--------------------------------|----------------------|--------------------|--------------------|----------------------|
| | Aprobado (d) | Ampliaciones/ (Reducciones) | Modificado | Devengado | Pagado | |
| D. Otras No Clasificadas en Funciones Anteriores (D=d1+d2+d3+d4) | 0 | 0 | 0 | 0 | 0 | 0 |
| d1) Transacciones de la Deuda Publica / Costo Financiero de la Deuda | | | 0 | | | 0 |
| d2) Transferencias, Participaciones y Aportaciones Entre Diferentes Niveles y Ordenes de Gobierno | | | 0 | | | 0 |
| d3) Saneamiento del Sistema Financiero | | | 0 | | | 0 |
| d4) Adeudos de Ejercicios Fiscales Anteriores | | | 0 | | | 0 |
| III. Total de Egresos (III = I + II) | 2,345,451,625 | 8,260,963 | 2,353,702,589 | 654,984,581 | 629,847,070 | 1,698,718,908 |



 LIC RAUL AGUINAGA ISLAS
 DIRECTOR DE PLANEACION Y ADMINISTRACION


 VIRGINIA ZÚNIGA MALDONADO
 DIRECTORA GENERAL

SISTEMA ESTATAL PARA EL DESARROLLO INTEGRAL DE LA FAMILIA (a)
Estado Analítico del Ejercicio del Presupuesto de Egresos Detallado - LDF
Clasificación de Servicios Personales por Categoría
Del 1 de Enero al 30 de Junio 2024 (b)
(PESOS)

| Concepto (c) | Egresos | | | | | Subejercicio (e) |
|---|--------------|--------------------------------|-------------|-------------|-------------|------------------|
| | Aprobado (d) | Ampliaciones/ (Reducciones) | Modificado | Devengado | Pagado | |
| I. Gasto No Etiquetado (I=A+B+C+D+E+F) | 528,524,767 | 0 | 528,524,767 | 213,192,629 | 213,192,629 | 315,332,138 |
| A. Personal Administrativo y de Servicio Público | 528,524,767 | 0 | 528,524,767 | 213,192,629 | 213,192,629 | 315,332,138 |
| B. Magisterio | 0 | 0 | 0 | 0 | 0 | 0 |
| C. Servicios de Salud (C=c1+c2) | 0 | 0 | 0 | 0 | 0 | 0 |
| c1) Personal Administrativo | 0 | 0 | 0 | 0 | 0 | 0 |
| c2) Personal Médico, Paramédico y afin | 0 | 0 | 0 | 0 | 0 | 0 |
| D. Seguridad Pública | 0 | 0 | 0 | 0 | 0 | 0 |
| E. Gastos asociados a la implementación de nuevas leyes federales o reformas a las mismas (E = e1 + e2) | 0 | 0 | 0 | 0 | 0 | 0 |
| e1) Nombre del Programa o Ley 1 | 0 | 0 | 0 | 0 | 0 | 0 |
| e2) Nombre del Programa o Ley 2 | 0 | 0 | 0 | 0 | 0 | 0 |
| F. Sentencias laborales definitivas | 0 | 0 | 0 | 0 | 0 | 0 |
| II. Gasto Etiquetado (II=A+B+C+D+E+F) | 0 | 0 | 0 | 0 | 0 | 0 |
| A. Personal Administrativo y de Servicio Público | 0 | 0 | 0 | 0 | 0 | 0 |
| B. Magisterio | 0 | 0 | 0 | 0 | 0 | 0 |
| C. Servicios de Salud (C=c1+c2) | 0 | 0 | 0 | 0 | 0 | 0 |
| c1) Personal Administrativo | 0 | 0 | 0 | 0 | 0 | 0 |
| c2) Personal Médico, Paramédico y afin | 0 | 0 | 0 | 0 | 0 | 0 |
| D. Seguridad Pública | 0 | 0 | 0 | 0 | 0 | 0 |
| E. Gastos asociados a la implementación de nuevas leyes federales o reformas a las mismas (E = e1 + e2) | 0 | 0 | 0 | 0 | 0 | 0 |
| e1) Nombre del Programa o Ley 1 | 0 | 0 | 0 | 0 | 0 | 0 |
| e2) Nombre del Programa o Ley 2 | 0 | 0 | 0 | 0 | 0 | 0 |
| F. Sentencias laborales definitivas | 0 | 0 | 0 | 0 | 0 | 0 |
| III. Total del Gasto en Servicios Personales (III = I + II) | 528,524,767 | 0 | 528,524,767 | 213,192,629 | 213,192,629 | 315,332,138 |


LIC RAUL AGUINAGA ISLAS
DIRECTOR DE PLANEACION Y ADMINISTRACION


VIRGINIA ZUNIGA MALDONADO
DIRECTORA GENERAL


| SISTEMA ESTATAL PARA EL DESARROLLO INTEGRAL DE LA FAMILIA (a) | | | | | | |
|---|---|----------------------|----------------------|----------------------|----------------------|----------------------|
| Proyecciones de Ingresos - LDF | | | | | | |
| (PESOS) | | | | | | |
| (CIFRAS NOMINALES) | | | | | | |
| Concepto (b) | Año en Cuestión 2024 (de Iniciativa de Ley) (c) | 2025(d) | 2026 (d) | 2027 (d) | 2028 (d) | 2029 (d) |
| 1. Ingresos de Libre Disposición (1=A+B+C+D+E+F+G+H+I+J+K+L) | 1,911,607,095 | 1,911,607,095 | 1,911,607,095 | 1,911,607,095 | 1,911,607,095 | 1,911,607,095 |
| A. Impuestos | 0 | 0 | 0 | 0 | 0 | 0 |
| B. Cuotas y Aportaciones de Seguridad Social | 0 | 0 | 0 | 0 | 0 | 0 |
| C. Contribuciones de Mejoras | 0 | 0 | 0 | 0 | 0 | 0 |
| D. Derechos | 0 | 0 | 0 | 0 | 0 | 0 |
| E. Productos | 9,870,000 | 9,870,000 | 9,870,000 | 9,870,000 | 9,870,000 | 9,870,000 |
| F. Aprovechamientos | 0 | 0 | 0 | 0 | 0 | 0 |
| G. Ingresos por Venta de Bienes y Prestación de Servicios | 0 | 0 | 0 | 0 | 0 | 0 |
| H. Participaciones | 1,128,837,095 | 1,128,837,095 | 1,128,837,095 | 1,128,837,095 | 1,128,837,095 | 1,128,837,095 |
| I. Incentivos Derivados de la Colaboración Fiscal | 0 | 0 | 0 | 0 | 0 | 0 |
| J. Transferencias y Asignaciones | 772,900,000 | 772,900,000 | 772,900,000 | 772,900,000 | 772,900,000 | 772,900,000 |
| K. Convenios | 0 | 0 | 0 | 0 | 0 | 0 |
| L. Otros Ingresos de Libre Disposición | 0 | 0 | 0 | 0 | 0 | 0 |
| 2. Transferencias Federales Etiquetadas (2=A+B+C+D+E) | 436,270,633 | 458,084,164 | 403,755,267 | 423,043,930 | 530,288,980 | 556,803,429 |
| A. Aportaciones | 436,270,633 | 458,084,164 | 403,755,267 | 423,043,930 | 530,288,980 | 556,803,429 |
| B. Convenios | 0 | 0 | 0 | 0 | 0 | 0 |
| C. Fondos Distintos de Aportaciones | 0 | 0 | 0 | 0 | 0 | 0 |
| D. Transferencias, Asignaciones, Subsidios y Subvenciones, y Pensiones y Jubilaciones | 0 | 0 | 0 | 0 | 0 | 0 |
| E. Otras Transferencias Federales Etiquetadas | 0 | 0 | 0 | 0 | 0 | 0 |
| 3. Ingresos Derivados de Financiamientos (3=A) | 0 | 0 | 0 | 0 | 0 | 0 |
| A. Ingresos Derivados de Financiamientos | 0 | 0 | 0 | 0 | 0 | 0 |
| 4. Total de Ingresos Proyectados (4=1+2+3) | 2,347,877,728 | 2,369,691,259 | 2,315,362,362 | 2,334,651,025 | 2,441,896,075 | 2,468,410,524 |
| Datos Informativos | | | | | | |
| 1. Ingresos Derivados de Financiamientos con Fuente de Pago de Recursos de Libre Disposición | 0 | 0 | 0 | 0 | 0 | 0 |
| 2. Ingresos derivados de Financiamientos con Fuente de Pago de Transferencias Federales Etiquetadas | 0 | 0 | 0 | 0 | 0 | 0 |
| 3. Ingresos Derivados de Financiamiento (3 = 1 + 2) | 0 | 0 | 0 | 0 | 0 | 0 |



LIC RAUL AGUIÑAGA ISLAS
 DIRECTOR DE PLANEACION Y ADMINISTRACION


VIRGINIA ZUÑIGA MALDONADO
 DIRECTORA GENERAL

SISTEMA ESTATAL PARA EL DESARROLLO INTEGRAL DE LA FAMILIA (e)
Proyecciones de Egresos - LDF
(PESOS)
(CIFRAS NOMINALES)

| Concepto (b) | Año en Cuestión | | | | | |
|---|---------------------------------------|----------------------|----------------------|----------------------|----------------------|----------------------|
| | 2024 (de proyecto de presupuesto) (c) | 2025(d) | 2026 (d) | 2027 (d) | 2028 (d) | 2029 (d) |
| 1. Gasto No Etiquetado (1=A+B+C+D+E+F+G+H+I) | 581,864,059 | 581,864,059 | 581,864,059 | 581,864,059 | 581,864,059 | 581,864,059 |
| A. Servicios Personales | 528,524,767 | 528,524,767 | 528,524,767 | 528,524,767 | 528,524,767 | 528,524,767 |
| B. Materiales y Suministros | 7,935,133 | 7,935,133 | 7,935,133 | 7,935,133 | 7,935,133 | 7,935,133 |
| C. Servicios Generales | 44,270,774 | 44,270,774 | 44,270,774 | 44,270,774 | 44,270,774 | 44,270,774 |
| D. Transferencias, Asignaciones, Subsidios y Otras Ayudas | 0 | 0 | 0 | 0 | 0 | 0 |
| E. Bienes Muebles, Inmuebles e Intangibles | 1,133,385 | 1,133,385 | 1,133,385 | 1,133,385 | 1,133,385 | 1,133,385 |
| F. Inversión Pública | 0 | 0 | 0 | 0 | 0 | 0 |
| G. Inversiones Financieras y Otras Provisiones | 0 | 0 | 0 | 0 | 0 | 0 |
| H. Participaciones y Aportaciones | 0 | 0 | 0 | 0 | 0 | 0 |
| I. Deuda Pública | 0 | 0 | 0 | 0 | 0 | 0 |
| 2. Gasto Etiquetado (2=A+B+C+D+E+F+G+H+I) | 436,270,633 | 458,084,165 | 480,988,373 | 505,037,792 | 530,289,681 | 556,804,165 |
| A. Servicios Personales | 0 | 0 | 0 | 0 | 0 | 0 |
| B. Materiales y Suministros | 0 | 0 | 0 | 0 | 0 | 0 |
| C. Servicios Generales | 436,270,633 | 458,084,165 | 480,988,373 | 505,037,792 | 530,289,681 | 556,804,165 |
| D. Transferencias, Asignaciones, Subsidios y Otras Ayudas | 0 | 0 | 0 | 0 | 0 | 0 |
| E. Bienes Muebles, Inmuebles e Intangibles | 0 | 0 | 0 | 0 | 0 | 0 |
| F. Inversión Pública | 0 | 0 | 0 | 0 | 0 | 0 |
| G. Inversiones Financieras y Otras Provisiones | 0 | 0 | 0 | 0 | 0 | 0 |
| H. Participaciones y Aportaciones | 0 | 0 | 0 | 0 | 0 | 0 |
| I. Deuda Pública | 0 | 0 | 0 | 0 | 0 | 0 |
| 3. Total de Egresos Proyectados (3 = 1 + 2) | 1,018,134,692 | 1,039,948,223 | 1,062,852,432 | 1,086,901,850 | 1,112,153,740 | 1,138,668,224 |


LIC RAUL AGUINAGA ISLAS
DIRECTOR DE PLANEACIÓN Y ADMINISTRACION


VIRGINIA ZUNIGA MALDONADO
DIRECTORA GENERAL

| SISTEMA ESTATAL PARA EL DESARROLLO INTEGRAL DE LA FAMILIA (a) | | | | | | |
|---|--------------------|--------------------|--------------------|----------------------|----------------------|----------------------|
| Resultados de Ingresos - LDF | | | | | | |
| (PESOS) | | | | | | |
| Concepto (b) | 2019 (c) | 2020 (c) | 2021 (c) | 2022 (c) | 2023 (c) | 2024 (d) |
| 1. Ingresos de Libre Disposición (1=A+B+C+D+E+F+G+H+I+J+K+L) | 550,796,830 | 567,195,756 | 679,896,988 | 1,421,987,704 | 1,612,067,951 | 945,152,533 |
| A. Impuestos | 0 | 0 | 0 | 0 | 0 | 0 |
| B. Cuotas y Aportaciones de Seguridad Social | 0 | 0 | 0 | 0 | 0 | 0 |
| C. Contribuciones de Mejoras | 0 | 0 | 0 | 0 | 0 | 0 |
| D. Derechos | 0 | 0 | 0 | 0 | 0 | 0 |
| E. Productos | 0 | 12,432,432 | 15,213,703 | 8,386,753 | 10,372,729 | 5,121,270 |
| F. Aprovechamientos | 0 | 0 | 0 | 0 | 0 | 0 |
| G. Ingresos por Venta de Bienes y Prestación de Servicios | 0 | 0 | 0 | 0 | 0 | 0 |
| H. Participaciones | 0 | 0 | 0 | 0 | 1,569,358,103 | 934,834,688 |
| I. Incentivos Derivados de la Colaboración Fiscal | 0 | 0 | 0 | 0 | 0 | 0 |
| J. Transferencias y Asignaciones | 530,319,906 | 552,160,937 | 645,643,135 | 1,409,299,416 | 31,373,225 | 2,721,565 |
| K. Convenios | 0 | 0 | 0 | 0 | 0 | 0 |
| L. Otros Ingresos de Libre Disposición | 20,476,924 | 2,602,387 | 19,040,150 | 4,301,535 | 963,894 | 2,475,010 |
| 2. Transferencias Federales Etiquetadas (2=A+B+C+D+E) | 290,133,207 | 304,619,051 | 296,855,923 | 422,549,574 | 424,974,473 | 223,135,316 |
| A. Aportaciones | 290,133,207 | 301,269,374 | 298,576,379 | 324,122,730 | 420,399,313 | 218,135,316 |
| B. Convenios | 0 | 3,349,677 | 279,544 | 98,426,844 | 4,575,160 | 5,900,000 |
| C. Fondos Distintos de Aportaciones | 0 | 0 | 0 | 0 | 0 | 0 |
| D. Transferencias, Asignaciones, Subsidios y Subvenciones, y Pensiones y Jubilaciones | 0 | 0 | 0 | 0 | 0 | 0 |
| E. Otras Transferencias Federales Etiquetadas | 0 | 0 | 0 | 0 | 0 | 0 |
| 3. Ingresos Derivados de Financiamientos (3=A) | 3,577,796 | 1,551,869 | 387,171 | 1,864,014 | 0 | 0 |
| A. Ingresos Derivados de Financiamientos | 3,577,796 | 1,551,869 | 387,171 | 1,864,014 | 0 | 0 |
| 4. Total de Resultados de Ingresos (4=1+2+3) | 844,507,833 | 873,366,676 | 979,140,082 | 1,846,401,292 | 2,037,042,424 | 1,168,287,849 |
| Datos Informativos | | | | | | |
| 1. Ingresos Derivados de Financiamientos con Fuente de Pago de Recursos de Libre Disposición | 0 | 0 | 0 | 0 | 0 | 0 |
| 2. Ingresos derivados de Financiamientos con Fuente de Pago de Transferencias Federales Etiquetadas | 0 | 0 | 0 | 0 | 0 | 0 |
| 3. Ingresos Derivados de Financiamiento (3 = 1 + 2) | 0 | 0 | 0 | 0 | 0 | 0 |

Riesgo Económico:

Para 2024 la Coordinación Nacional de Planeación y Evaluación resaltan los siguientes factores que podrían incidir a la baja en el crecimiento económico: Un incremento en los Precios de los energéticos, una desaceleración de la economía de Estados Unidos, además de la elevada inflación y las altas tasas de interés.

Además el escenario macroeconómico de mediano plazo está sujeto al crecimiento acelerado de la inflación en Estados Unidos que propicie un cambio en la postura monetaria y fiscal más rápido de lo previsto en este país. Los menores niveles de inversión pública y privada internos, Condiciones más restrictivas en los mercados financieros internacionales por los procesos de normalización de las economías avanzadas que afecten la inversión a nivel mundial.

Propuesta de Acción para enfrentarlas:


para enfrentar los riesgos Económicos que se puedan suocitar que puedan impactar en las Finanzas Públicas, se conducirá el presupuesto de forma austera y responsable implementando medidas oportunas para efficientar los recursos.


Deuda Pública:

En lo referente a Deuda el organismo no adquiere Deuda en este periodo con ninguna Institución.

Propuesta de Acción:

Seguir Administrando los Recursos de forma eficiente.


LIC RAUL AGUINAGA ISLAS
DIRECTOR DE PLANEACION Y ADMINISTRACION


VIRGINIA ZUNIGA MALDONADO
DIRECTORA GENERAL

| SISTEMA ESTATAL PARA EL DESARROLLO INTEGRAL DE LA FAMILIA (a) | | | | | | |
|---|--------------------|--------------------|--------------------|----------------------|----------------------|--------------------|
| Resultados de Egresos - LDF | | | | | | |
| (PESOS) | | | | | | |
| Concepto (b) | 2019 (c) | 2020 (c) | 2021 (c) | 2022 (c) | 2023 (c) | 2024 (d) |
| 1. Gasto No Etiquetado (1=A+B+C+D+E+F+G+H+I) | 570,041,872 | 597,165,356 | 663,596,226 | 1,430,029,979 | 1,937,598,028 | 484,933,845 |
| A. Servicios Personales | 485,489,659 | 539,040,944 | 540,429,213 | 524,052,375 | 497,927,660 | 213,192,629 |
| B. Materiales y Suministros | 15,551,317 | 8,705,744 | 7,638,489 | 15,728,681 | 14,760,272 | 6,257,624 |
| C. Servicios Generales | 56,680,961 | 47,024,682 | 52,484,352 | 64,073,064 | 58,286,159 | 19,795,941 |
| D. Transferencias, Asignaciones, Subsidios y Otras Ayudas | 0 | 0 | 2,000,000 | 2,032,667 | 2,272,129 | 0 |
| E. Bienes Muebles, Inmuebles e Intangibles | 9,390,262 | 2,394,086 | 748,448 | 7,954,087 | 4,654,166 | 508,870 |
| F. Inversión Pública | 2,929,673 | 0 | 60,295,724 | 816,189,105 | 1,359,697,642 | 245,178,781 |
| G. Inversiones Financieras y Otras Provisiones | 0 | 0 | 0 | 0 | 0 | 0 |
| H. Participaciones y Aportaciones | 0 | 0 | 0 | 0 | 0 | 0 |
| I. Deuda Pública | 0 | 0 | 0 | 0 | 0 | 0 |
| 2. Gasto Etiquetado (2=A+B+C+D+E+F+G+H+I) | 291,887,068 | 304,892,131 | 298,855,923 | 423,675,228 | 424,974,473 | 170,050,736 |
| A. Servicios Personales | 0 | 0 | 0 | 0 | 0 | 0 |
| B. Materiales y Suministros | 30,885,329 | 717,713 | 751,233 | 3,509,107 | 1,674,746 | 47,390 |
| C. Servicios Generales | 261,001,739 | 302,964,738 | 298,104,690 | 325,514,196 | 422,378,260 | 170,003,346 |
| D. Transferencias, Asignaciones, Subsidios y Otras Ayudas | 0 | 0 | 0 | 0 | 0 | 0 |
| E. Bienes Muebles, Inmuebles e Intangibles | 0 | 1,200,680 | 0 | 24,651,923 | 921,467 | 0 |
| F. Inversión Pública | 0 | 0 | 0 | 70,000,000 | 0 | 0 |
| G. Inversiones Financieras y Otras Provisiones | 0 | 0 | 0 | 0 | 0 | 0 |
| H. Participaciones y Aportaciones | 0 | 0 | 0 | 0 | 0 | 0 |
| I. Deuda Pública | 0 | 0 | 0 | 0 | 0 | 0 |
| 3. Total del Resultado de Egresos (3=1+2) | 861,928,940 | 902,057,487 | 962,452,149 | 1,853,705,205 | 2,362,572,501 | 654,984,581 |

Riesgo Económico:

Para 2024 la Coordinación Nacional de Planeación y Evaluación resaltan los siguientes factores que podrían incidir a la baja en el crecimiento económico:

Un incremento en los Precios de los energéticos, una desaceleración de la economía de Estados Unidos,

además de la elevada inflación y las altas tasas de interés.

Además el escenario macroeconómico de mediano plazo está sujeto al crecimiento acelerado de la inflación en Estados Unidos que propicie un cambio en la postura monetaria y fiscal más rápido de lo previsto en este país.

Los menores niveles de inversión pública y privada internos,

Condiciones más restrictivas en los mercados financieros internacionales por los procesos de normalización de las economías avanzadas que afecten la inversión a nivel mundial.

Propuesta de Acción para enfrentarlas:

para enfrentar los riesgos Económicos que se puedan sueltar que puedan impactar en las Finanzas Públicas, se conducirá el presupuesto de forma austera y responsable implementando medidas oportunas para efficientar los recursos.

Deuda Pública:

En lo referente a Deuda el organismo no adquiere Deuda en este periodo con ninguna Institución.

Propuesta de Acción:

Seguir Administrando los Recursos de forma eficiente.



LIC RAÚL AGUINAGA ISLAS
DIRECTOR DE PLANEACIÓN Y ADMINISTRACIÓN



VIRGINIA ZÚÑIGA MALDONADO
DIRECTORA GENERAL

SISTEMA ESTATAL PARA EL DESARROLLO INTEGRAL DE LA FAMILIA (a)
Informe sobre Estudios Actuariales - LDF

| | Pensiones y jubilaciones | Salud | Riesgos de trabajo | Invalidez y vida | Otras prestaciones sociales |
|---|--------------------------|-------|--------------------|------------------|-----------------------------|
| Tipo de Sistema Prestación laboral o Fondo general para trabajadores del estado o municipio Beneficio definido, Contribución definida o Mixto Población afiliada Activos Edad máxima Edad mínima Edad promedio Pensionados y Jubilados Edad máxima Edad mínima Edad promedio Beneficiarios Promedio de años de servicio (trabajadores activos) Aportación individual al plan de pensión como % del salario Aportación del ente público al plan de pensión como % del salario Crecimiento esperado de los pensionados y jubilados (como %) Crecimiento esperado de los activos (como %) Edad de Jubilación o Pensión Esperanza de vida Ingresos del Fondo Ingresos Anuales al Fondo de Pensiones Nómina anual Activos Pensionados y Jubilados Beneficiarios de Pensionados y Jubilados Monto mensual por pensión Máximo Mínimo Promedio Monto de la reserva Valor presente de las obligaciones Pensiones y Jubilaciones en curso de pago Generación actual Generaciones futuras Valor presente de las contribuciones asociadas a los sueldos futuros de cotización X% Generación actual Generaciones futuras Valor presente de aportaciones futuras Generación actual Generaciones futuras Otros Ingresos Déficit/superávit actuarial Generación actual Generaciones futuras Periodo de suficiencia Año de descapitalización Tasa de rendimiento Estudio actuarial Año de elaboración del estudio actuarial Empresa que elaboró el estudio actuarial | | | | | |

NO APLICA


 LIS RAÚL AGUINAGA ISLAS
 DIRECTOR DE PLANEACIÓN Y ADMINISTRACIÓN


 VIRGINIA ZÚNIGA MALDONADO
 DIRECTORA GENERAL

SISTEMA PARA EL DESARROLLO INTEGRAL DE LA FAMILIA DEL ESTADO
 Guía de Cumplimiento de la Ley de Disciplina Financiera de las Entidades Federativas y Municipios
 Del 1 de enero al 30 de Junio 2024

| Indicadores de Observancia (c) | Implementación | | Resultado | | Fundamento (g) | Comentarios (j) |
|---|---|------------------------------------|-------------------|----------------------------------|-----------------------------------|-----------------|
| | SI | NO | Monto o valor (f) | Unidad (apenas/organización) (h) | | |
| | Mecanismo de Verificación (d) | Fecha estimada de cumplimiento (e) | | | | |
| INDICADORES PRESUPUESTARIOS | | | | | | |
| A. INDICADORES CUANTITATIVOS | | | | | | |
| 1 Balance Presupuestario Sostenible (i) | | | | | | |
| a. Propuesta | Initiativa de Ley de Ingresos y Proyecto de Presupuesto de Egresos | 30/06/2024 | 0 | pesos | Art. 8 y 10 de la LDF | |
| b. Estimado/Aprobado | Ley de Ingresos y Presupuesto de Egresos | 30/06/2024 | 0 | pesos | Art. 8 y 10 de la LDF | |
| c. Devengado | Cuenta Pública / Formato 4 LDF | 30/06/2024 | 400072418 | pesos | Art. 8 y 10 de la LDF | |
| 2 Balance Presupuestario de Recursos Disponibles Sostenible (k) | | | | | | |
| a. Propuesta | Initiativa de Ley de Ingresos y Proyecto de Presupuesto de Egresos | 30/06/2024 | 0 | pesos | Art. 8 y 10 de la LDF | |
| b. Estimado/Aprobado | Ley de Ingresos y Presupuesto de Egresos | 30/06/2024 | 0 | pesos | Art. 8 y 10 de la LDF | |
| c. Devengado | Cuenta Pública / Formato 4 LDF | 30/06/2024 | 400072418 | pesos | Art. 8 y 10 de la LDF | |
| 3 Financiamiento Neto dentro del Techo de Financiamiento Neto (l) | | | | | | |
| a. Propuesta | Initiativa de Ley de Ingresos | 30/06/2024 | 0 | pesos | Art. 6, 19 y 40 de la LDF | |
| b. Estimado | Ley de Ingresos | 30/06/2024 | 0 | pesos | Art. 6, 19 y 40 de la LDF | |
| c. Devengado | Cuenta Pública / Formato 4 LDF | 30/06/2024 | 0 | pesos | Art. 6, 19 y 40 de la LDF | |
| 4 Recursos destinados a la atención de desastres naturales | | | | | | |
| a. Adquisición al Estado para desastres naturales (m) | | | | | | |
| a.1 Aprobado | Reporte Trím. Formato 6 g) | N.A. | N.A. | pesos | Art. 9 de la LDF | |
| a.2 Pagado | Cuenta Pública / Formato 6 a) | N.A. | N.A. | pesos | Art. 9 de la LDF | |
| b. Apoyos prestados realizados por la Entidad Federativa durante los 5 ejércitos previos, para infraestructura dañada por desastres naturales (n) | Autorizaciones de recursos aprobados por el FONDEN | N.A. | N.A. | pesos | Art. 9 de la LDF | |
| c. Saldo del Mecanismo para desastres naturales (o) | Cuenta Pública / Auxiliar de Cuentas | N.A. | N.A. | pesos | Art. 9 de la LDF | |
| d. Costo promedio de los últimos 5 ejércitos de la reconstrucción de infraestructura dañada por desastres naturales (p) | Autorizaciones de recursos aprobados por el FONDEN | N.A. | N.A. | pesos | Art. 9 de la LDF | |
| 5 Techo para servicios personales (q) | | | | | | |
| a. Adquisición en el Presupuesto de Egresos | Reporte Trím. Formato 6 d) | 30/06/2024 | 52605767 | pesos | Art. 10 y 21 de la LDF | |
| b. Devengado | Reporte Trím. Formato 6 d) | 30/06/2024 | 21314005 | pesos | Art. 10 Inciso V y 21 de la LDF | |
| 6 Previsiones de gasto para compromisos de pago derivados de APPS (r) | | | | | | |
| a. Adquisición en el Presupuesto de Egresos | Presupuesto de Egresos | N.A. | N.A. | pesos | Art. 11 y 21 de la LDF | |
| 7 Techo de ADEFAS para el ejercicio fiscal (s) | | | | | | |
| a. Propuesta | Proyecto de Presupuesto de Egresos | 30/06/2024 | 0 | pesos | Art. 12 y 20 de la LDF | |
| b. Aprobado | Reporte Trím. Formato 8 a) | 30/06/2024 | 0 | pesos | Art. 12 y 20 de la LDF | |
| c. Devengado | Cuenta Pública / Formato 8 a) | 30/06/2024 | 0 | pesos | Art. 12 y 20 de la LDF | |
| B. INDICADORES CUALITATIVOS | | | | | | |
| 1 Iniciativa de Ley de Ingresos y Proyecto de Presupuesto de Egresos | | | | | | |
| a. Objetivos anuales, estrategias y metas para el ejercicio fiscal (t) | Initiativa de Ley de Ingresos y Proyecto de Presupuesto de Egresos | N.A. | N.A. | | Art. 5 y 10 de la LDF | |
| b. Proyecciones de ejercicios posteriores (u) | Initiativa de Ley de Ingresos y Proyecto de Presupuesto de Egresos / Cuadros 7 a) a) b) Inciso I de la Ley de Ingresos y Proyecto de Presupuesto de Egresos | N.A. | N.A. | | Art. 5 y 10 de la LDF | |
| c. Descripción de riesgos relevantes y propuestas de acción para enfrentarlos (v) | Initiativa de Ley de Ingresos y Proyecto de Presupuesto de Egresos / Formatos 7 c) y d) | N.A. | N.A. | | Art. 5 y 10 de la LDF | |
| d. Resultados de ejercicios fiscales anteriores y el ejercicio fiscal en cuestión (w) | Initiativa de Ley de Ingresos y Proyecto de Presupuesto de Egresos / Formatos 7 c) y d) | N.A. | N.A. | | Art. 5 y 10 de la LDF | |
| e. Estudio actuarial de las pensiones de sus trabajadores (x) | Proyecto de Presupuesto de Egresos / Formato 8 | N.A. | N.A. | | Art. 5 y 10 de la LDF | |
| 2 Balance Presupuestario de Recursos Disponibles, en caso de ser negativo | | | | | | |
| a. Razones excepcionales que justifiquen el Balance Presupuestario de Recursos Disponibles negativo (y) | Initiativa de Ley de Ingresos o Proyecto de Presupuesto de Egresos | N.A. | N.A. | | Art. 8 y 10 de la LDF | |
| b. Fuente de recursos para cubrir el Balance Presupuestario de Recursos Disponibles negativo (z) | Initiativa de Ley de Ingresos o Proyecto de Presupuesto de Egresos | N.A. | N.A. | | Art. 8 y 10 de la LDF | |
| c. Número de ejercicios fiscales y acciones necesarias para cubrir el Balance Presupuestario de Recursos Disponibles negativo (aa) | Initiativa de Ley de Ingresos o Proyecto de Presupuesto de Egresos | N.A. | N.A. | | Art. 8 y 10 de la LDF | |
| d. Informes trimestrales sobre el avance de las acciones para recuperar el Balance Presupuestario de Recursos Disponibles (ab) | Reporte Trím. y Cuenta Pública | N.A. | N.A. | | Art. 8 y 10 de la LDF | |
| 3 Personal | | | | | | |
| a. Reintegración de los servidores públicos (ac) | Proyecto de Presupuesto | N.A. | N.A. | | Art. 10 y 21 de la LDF | |
| b. Pensiones salariales y económicas para cubrir los gastos salariales, creación de plazas y otros (ad) | Proyecto de Presupuesto | N.A. | N.A. | | Art. 10 y 21 de la LDF | |
| INDICADORES DEL EJERCICIO PRESUPUESTARIO | | | | | | |
| A. INDICADORES CUANTITATIVOS | | | | | | |
| 1 Ingresos Excedentes Derivados de Ingresos de Libre Disposición | | | | | | |
| a. Monto de Ingresos Excedentes derivados de LD (ae) | Cuenta Pública / Formato 5 | 30/06/2024 | 0 | pesos | Art. 14 y 21 de la LDF | |
| b. Monto de Ingresos Excedentes derivados de LD derivados al fin del A. 14, Inciso I de la LDF (af) | Cuenta Pública | 30/06/2024 | 0 | pesos | Art. 14 y 21 de la LDF | |
| c. Monto de Ingresos Excedentes derivados de LD derivados al fin del A. 14, Inciso II, a) de la LDF (ag) | Cuenta Pública | 30/06/2024 | 0 | pesos | Art. 14 y 21 de la LDF | |
| d. Monto de Ingresos Excedentes derivados de LD derivados al fin del A. 14, Inciso II, b) de la LDF (ah) | Cuenta Pública | 30/06/2024 | 0 | pesos | Art. 14 y 21 de la LDF | |
| e. Monto de Ingresos Excedentes derivados de LD derivados al fin del artículo noveno transitorio de la LDF (ai) | | 30/06/2024 | 0 | pesos | Art. Noveno Transitorio de la LDF | |
| f. Monto de Ingresos Excedentes derivados de LD derivados al fin señalado por el Artículo 14, párrafo segundo y en el artículo 21 y Noveno Transitorio de la LDF (aj) | | 30/06/2024 | 0 | pesos | Art. 14 y 21 de la LDF | |

SISTEMA PARA EL DESARROLLO INTEGRAL DE LA FAMILIA DEL ESTADO
Guía de Cumplimiento de la Ley de Disciplina Financiera de las Entidades Federativas y Municipios
 Del 1 de enero al 30 de Junio 2024

| Indicadores de Observancia (c) | Implementación | | Resultado | | Fundamento (n) | Comentarios (j) |
|---|---|------------------------------------|-------------------|------------|----------------------------------|-----------------|
| | SI | NO | Monto o valor (f) | Unidad (g) | | |
| | Mecanismo de Verificación (d) | Fecha estimada de cumplimiento (e) | | | | |
| INDICADORES PRESUPUESTARIOS | | | | | | |
| B. Monto de Ingresos Extraordinarios devueltos de ILO en un nivel de endeudamiento sostenible de acuerdo al Sistema de Alertas hasta por el 5% de los recursos para cubrir el Gasto Corriente (h) | | 30/06/2024 | 0 | pesos | Art. 14 y 21 de la LDF | |
| B. INDICADORES CUALITATIVOS | | | | | | |
| 1. Análisis Costo-Beneficio para programas o proyectos de inversión mayores a 10 millones de UDIS (i) | Página de Internet de la Secretaría de Finanzas o Tesorería Municipal | N.A. | N.A. | | Art. 13 frac. III y 21 de la LDF | |
| 2. Análisis de conveniencia y análisis de transferencia de riesgos de los proyectos APPs (k) | Página de Internet de la Secretaría de Finanzas o Tesorería Municipal | N.A. | N.A. | | Art. 13 frac. III y 21 de la LDF | |
| 3. Identificación de población objetivo, destino y temporalidad de subsidios (l) | Página de Internet de la Secretaría de Finanzas o Tesorería Municipal | N.A. | N.A. | | Art. 13 frac. VII y 21 de la LDF | |
| INDICADORES DE DEUDA PÚBLICA | | | | | | |
| A. INDICADORES CUANTITATIVOS | | | | | | |
| 1. Obligaciones a Corto Plazo | | | | | | |
| a. Límite de Obligaciones a Corto Plazo (m) | | 30/06/2024 | 0 | pesos | Art. 30 frac. I de la LDF | |
| b. Obligaciones a Corto Plazo (n) | | 30/06/2024 | 0 | pesos | Art. 30 frac. I de la LDF | |

LIC RAUL AGUIRRE ISLAS
 DIRECTOR DE PLANEACIÓN Y ADMINISTRACIÓN

VIRGINIA ZÚRIGA MALDONADO
 DIRECTORA GENERAL